

中部学院大学 学生の皆様

MyKiTS 新規ユーザー登録の方法

(株)紀伊國屋書店
中部営業部

① MyKiTSの総合サイトにアクセス

■ MyKiTSの総合サイトにアクセスします。

トップページ

<https://gomykits.kinokuniya.co.jp/>



② 中部学院大学のサイトにアクセス

■ (た行)にある

「中部学院大学(通信教育)」
をクリックします。

※「中部学院大学(通学)」と間違えない
ようにご注意ください！

※通学と通信教育では登録方法は同
じですが、販売期間や購入できる教科
書が異なります。利用するページを間
違えないようにご注意ください。



③ MyKiTSログイン画面にアクセス

■「新規登録・ログインについてはこちらをクリックしてください」をクリックします。

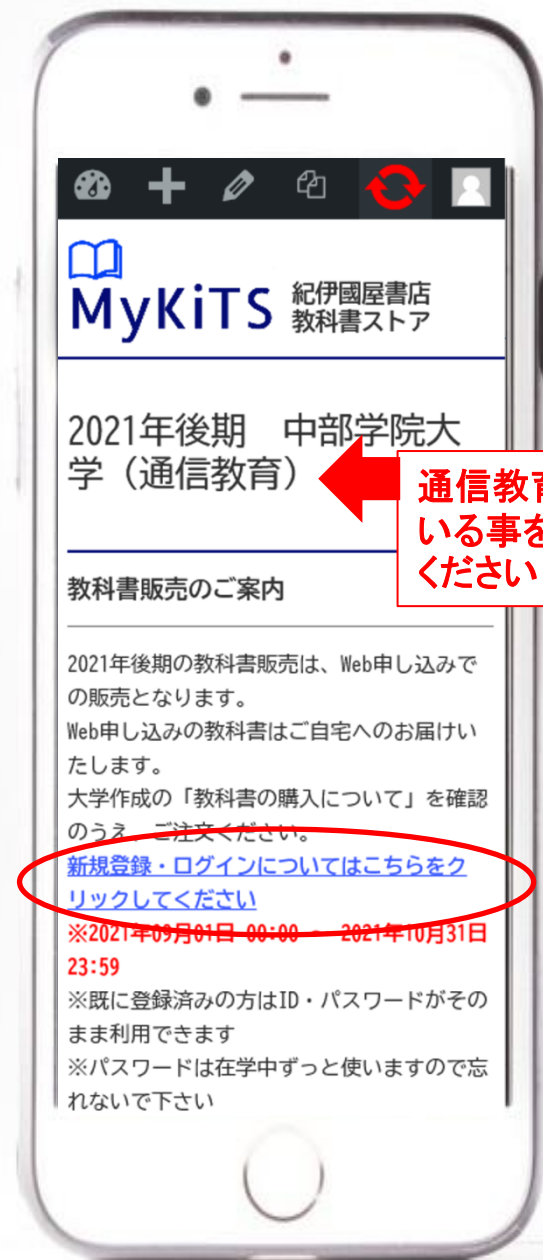
※ブックマークはこちらのページに
お願い致します。

※画面例は2021年後期のものを使用しています。

★参考

中部学院大学(通信教育)のURL

https://gomykits.kinokuniya.co.jp/chubugakuin_tu/



通信教育になっている事を確認してください！

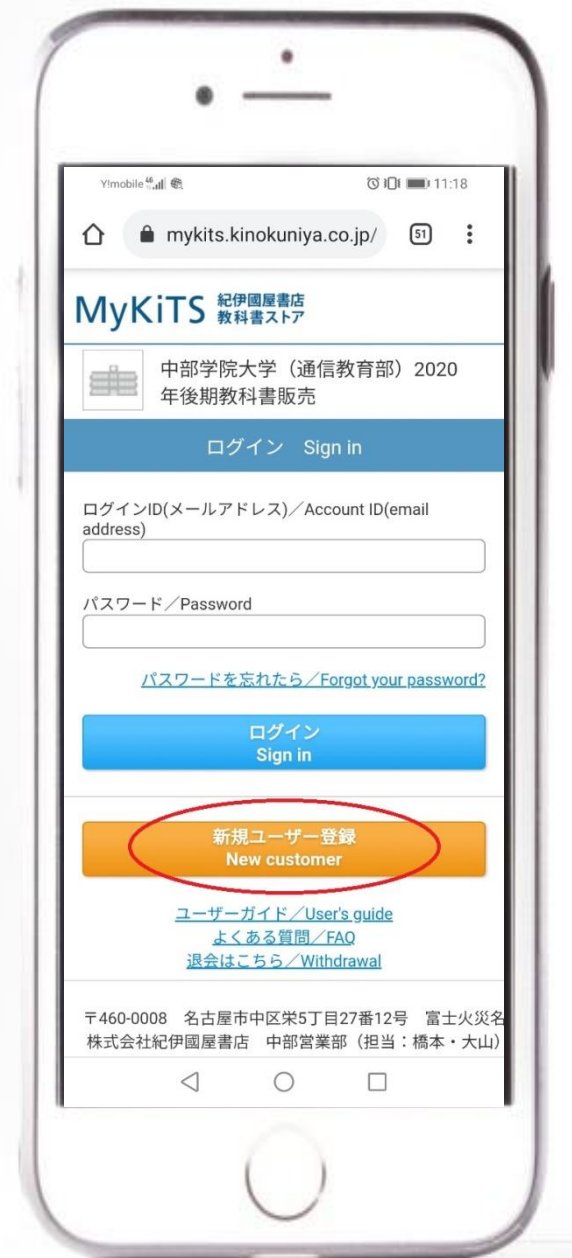
④新規ユーザー登録をクリック

■オレンジ色の「新規ユーザー登録」をクリックします。

※既にユーザー登録が済んでいる方は青色の「ログイン」をクリックして教科書を購入してください。

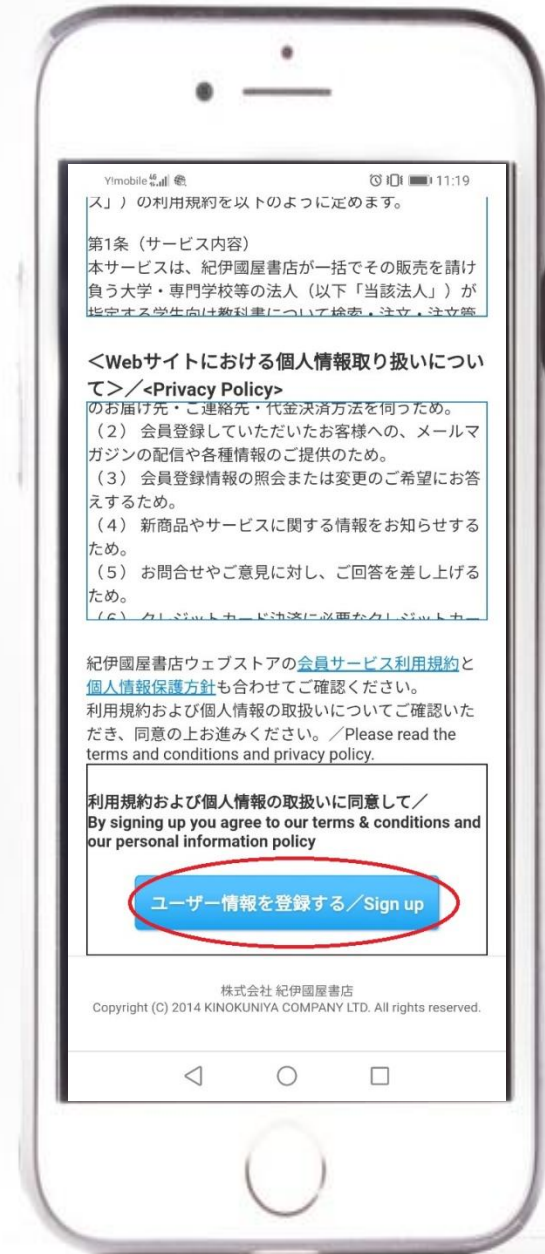
登録内容は退会するか、2年間ログインしないと削除されます。**引越して住所が変わっている方はログイン後の「ユーザー情報変更」で住所を修正してください。**

※この販売ページは半年ごとにURLが変わります。ブックマークは③のページにお願い致します。



⑤「ユーザー情報を登録する」をクリック

■ 利用規約をご一読頂き、画面下部の「ユーザー情報を登録する」をクリックします。



⑥メールアドレスを入力

■ご自分のメールアドレス(確認のために**同じアドレスを2回**)を入力して、「次へ」をクリック。

※間違えて2行目にパスワードを入れる方がいます。ご注意ください。

⑦送信する

■「送信」をクリックします。

■入力したメールアドレス宛に登録用のURLが送られます。



⑧メールを確認する

■登録したメールアドレスに
「紀伊國屋書店MyKiTS ユーザー登
録ページのご連絡」
というメールが届きます。届いたメール
のリンクをクリックすると「ユーザー情
報新規登録」画面に遷移します。



⑨お客様情報を入力する(1)

■お名前やご住所等を登録頂きます。

※「Kinoppy会員登録」は授業で電子教科書を使う場合のみ使用しますので、**チェックをつけないで**進んでください。

※教科書の配送先になりますので略さず、住所正しく最後までご入力ください。
マンションの「○号室」等が抜けており**配達業者が届けられないというトラブル**が多発しております。

Ymobile 11:24

中部学院大学（通信教育部）2020 年後期教科書販売

ユーザー情報新規登録 Add user information

Step 4

※チェックをつけない！

Kinoppy会員登録／Kinoppy user registration

☐ Kinoppy会員登録も同時に行う／Sign up also for Kinoppy e-book service

アカウント／Account

※必須項目です／*Information required

メールアドレス／E-mail address
akipov@yahoo.ne.jp

パスワード／Password*

※パスワードは英字・数字の両方を使って8文字～24文字以内で入力してください。／* Enter your password within 8 to 24 letters using both letters and numbers.

確認用パスワード／Reenter password*

秘密の質問／Secret question*

⑩お客様情報を入力する(2)

■入力が終わったら画面下部の「登録確認」をクリックします。入力漏れや間違いがある場合は赤字で案内が表示されます。

※入力漏れや間違いがあるとセキュリティの為、パスワードが毎回クリアされます。お手数ですがその都度、入力し直してください。

The image displays two smartphone screens side-by-side, showing the registration process for the Kinokuniya app. The left screen shows the 'Confirm entry' button circled in red. The right screen shows error messages in red text for missing information.

Left Screen (nykits.kinokuniya.co.jp):

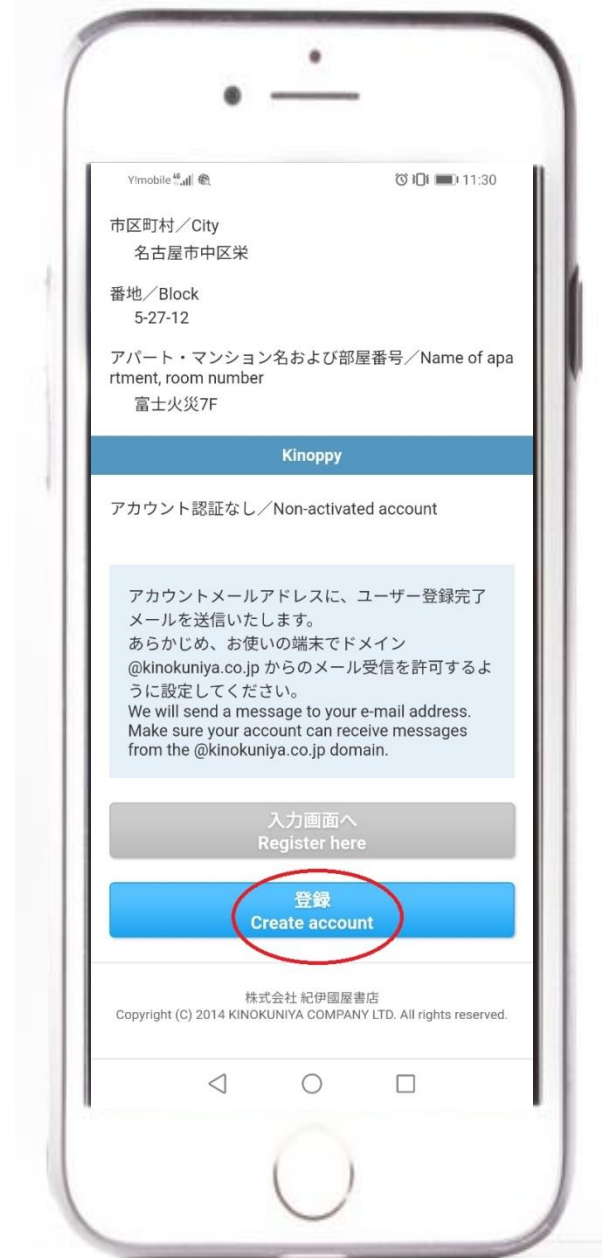
- Header: nykits.kinokuniya.co.jp
- Form: Apartment name and room number (e.g., 富士火災7F)
- Text: *表札の名前と自分の名前が違う場合、表札の名前と様方を付けてください。入力例：鈴木様方/*Enter C/O when living with host family or other members. Example: C/O Mr. Suzuki
- Section: 電子書籍版教科書 (Kinopy)/E-textbook
- Button: アカウント認証 Activate your account
- Link: 紀伊國屋書店ウェブストア会員登録/Create Kinokuniya Webstore account
- Text: *Kinopy版電子書籍が教科書として指定されている特定の学校の学生様は電子書籍を注文する前に必ず一度認証してください。詳しくはユーザーガイドへ
- Text: *Be sure to activate your Kinopy account if the university requires e-textbooks. For more information
- Button: 登録確認へ Confirm entry
- Footer: 株式会社 紀伊國屋書店 Copyright (C) 2014 KINOKUNIYA COMPANY LTD. All rights reserved.

Right Screen (中部学院大学 (通信教育部) 2020 年後期教科書販売):

- Header: 中部学院大学 (通信教育部) 2020 年後期教科書販売
- Section: ユーザー情報新規登録 Add user information
- Progress: Step 4
- Text: 他の箇所の入力が間違えている為、パスワードがクリアされました。修正後、再入力してください。
- Errors (in red):
 - エラー：姓/Last nameを入力してください。
 - エラー：名/First nameを入力してください。
 - エラー：セイ/Last nameを入力してください。
 - エラー：メイ/First nameを入力してください。
- Section: Kinopy会員登録/Kinopy user registration
- Text: ※入力間違いがあると赤字で案内が出ます
- Text: ※Kinopy会員登録と同時に Kinopy e-book service
- Section: アカウント/Account
- Text: *必須項目です/*Information required
- Form: メールアドレス/E-mail address (akipov@yahoo.ne.jp)
- Form: パスワード/Password*
- Text: *パスワードは英字・数字の両方を使って8文字~24文字以内で入力してください。/*Enter your password

⑪「登録」ボタンをクリック

■すべて正しく入力されると赤字の案内が出なくなります。画面下部の「登録」ボタンをクリックします。



⑫登録の完了

■これで新規登録は完了です。ログイン画面でログインしてみましょう。

